

# L401U

1" 大振膜 USB 麥克風

驅動程式安裝指南

## Contact

國際行銷和業務  
廣範實業有限公司  
+886-2-26931323  
sales@superlux.com.tw

中國地區行銷和業務  
旭廣企業發展(上海)有限公司  
021-69223756  
shsales@superlux.com.tw  
support\_cn@superlux.com.tw

**Superlux®**



+ 放大顯示

Superlux L401U USB麥克風採用了 $\varnothing 1$ "直徑鍍金 $3\mu\text{m}$ 膜片音頭，不論是在專業錄音室或個人錄音的環境中，都能達到錄音室等級的錄音音質。L401U USB麥克風隨插即用的特性，可以相容於Windows與Mac OS系統，並支援市面上大多數的DAW軟體。

L401U的高品質ADC轉換與USB輸出，使得完美的錄音不費力。L401U USB麥克風搭配了零延遲的立體聲耳機監聽（3.5mm）接口，提供即時的麥克風輸入監聽。透過內建直接/混音監聽旋鈕，可以輕鬆調節麥克風輸入與音頻輸出的監聽比例。

Superlux L401U大振膜USB麥克風是一個高質感的錄音工具，也是專業級錄音、個人錄音應用的絕佳選擇。

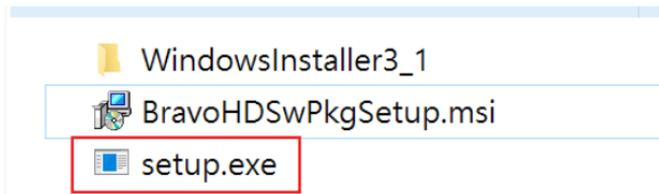
主要功能	技術規格	相關附件
資源下載		
特色		

**STEP 1** 搜尋官網 [www.superlux.com.tw](http://www.superlux.com.tw)，在搜尋列中輸入L401U 或是從 [www.superlux.com.tw](http://www.superlux.com.tw) → 個人音頻 → 有線麥克風 → USB 麥克風中找到 L401U，點擊進入產品頁面

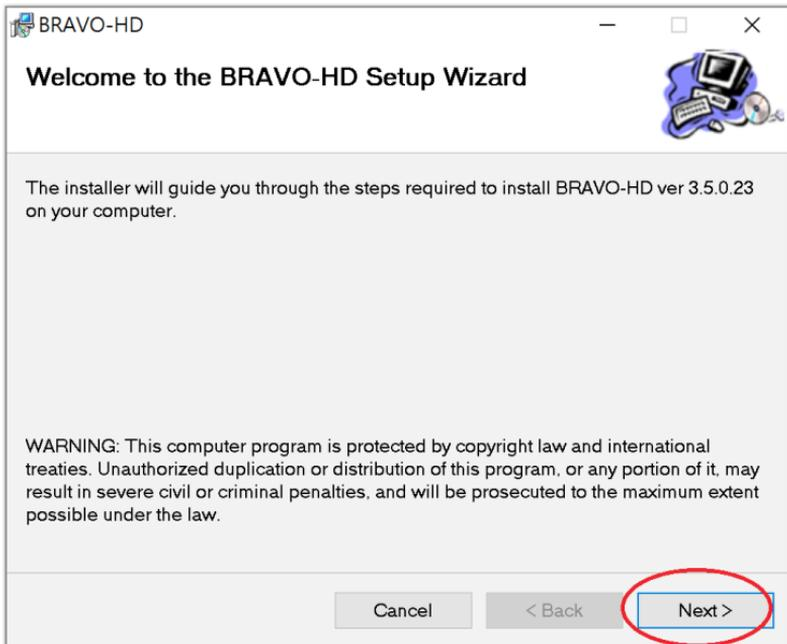


	<a href="#">L401U 高解析照片</a>	2114KB png
<b>影音檔</b>		
L401U	<a href="#">L401U XP 驅動程式</a>	5207KB zip
L401U	<a href="#">L401U Win10 &amp; Win7 驅動程式</a>	4946KB zip

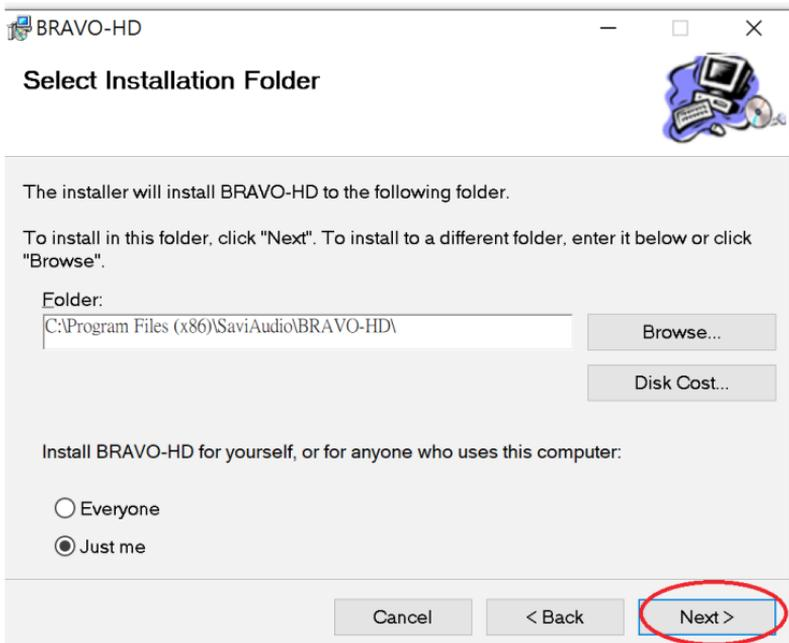
**STEP 2** 進入L401U產品頁面，點擊“資源下載”找到“影音檔”欄位中對應您的電腦版本的驅動程式，雙擊後下載驅動程式

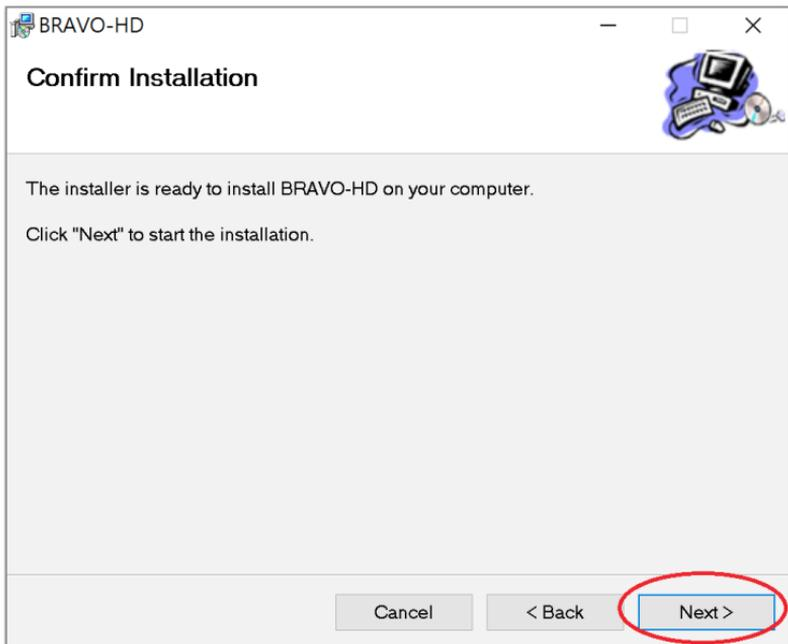


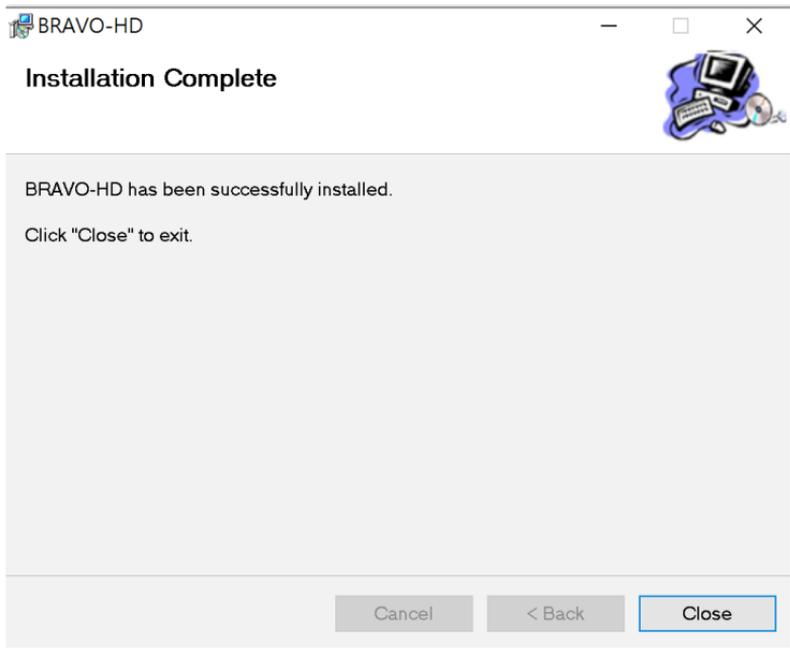
**STEP 3** 下載驅動程式壓縮檔後，進行解壓縮，打開資料夾找到檔名為“setup.exe”的安裝檔，雙擊安裝檔進行安裝



**STEP 4** 跟著安裝頁面的指示進行安裝







**STEP 5** 完成安裝

System restart required



If you want to complete the installation of this software package, you have to restart the system!  
Please click button "Yes" to restart the system right now.  
If you want to restart the system later yourself, please click button "No".  
(If you click button "Yes", system will be restarted in 60 seconds.)

是(Y)

否(N)

**STEP 6** 完成安裝後，系統會要求自動重新開機，點擊“**Yes**”按鈕來進行重新開機，重新開機後即可使用





## 故障排除

**Win7**系統如果安裝好驅動後，聲卡無法識別（提示數字簽名問題），請安裝以下系統補丁！

為解決**Win7**未更新系統無法辨識**SHA256**簽章導致**driver**無法運作，請參考  
<https://technet.microsoft.com/en-us/library/security/3033929.aspx>

請下載下列微軟更新，並依序安裝**3035131**和**3033929**更新：

### 1. Win7 x86 SP1

KB3035131

<https://www.microsoft.com/en-us/download/details.aspx?id=46017>

KB3033929

<https://www.microsoft.com/en-us/download/details.aspx?id=46078>

### 2. Win7 x64 SP1

KB3035131

<https://www.microsoft.com/en-us/download/details.aspx?id=46009>

KB3033929

<https://www.microsoft.com/en-us/download/details.aspx?id=46148>